

Llene su carta de presentación LOI

(Letter of Introduction)

Este artículo de ayuda describe cómo crear su LOI o Carta de Presentación y cómo imprimirla y guardarla desde su perfil.

Se requiere una LOI válida para viajar y conocer a los miembros de Servas fuera de su país de origen. Esto es el equivalente a un pasaporte para Servas. Una LOI suele tener una validez de un año (dependiendo de las decisiones de su país):

Tiene un sello electrónico internacional, una fecha de validez, el nombre y el correo electrónico del coordinador que aprobó su loi.

Contacte con su coordinador enviándole un correo electrónico para pedirle una LOI y cómo pagar el Sello Internacional. (En algunos países como España, el coste de la LOI está incluida en la cuota anual)

Nota:

- Sólo verá la Carta de Presentación (LOI) si ha sido aceptado como viajero. Si Vd es Anfitrión y quiere viajar, contacte a su administrador local para que le agregue el rol de Viajero a su perfil de Servas Online. Entonces verá la sección de LOIS en su perfil de la página web.
- Lo que ve en la página web no parece una carta de presentación, pero puede ver cómo será la versión impresa haciendo clic en [**Descargar su carta**].
- Tendrá que completar la sección de información básica antes de imprimir su carta, ya que parte de la información se extrae de esta sección.

Contenido

Acceda a su perfil	2
Rellene su LOI en línea	2
Revise su LOI	4

Si tiene dificultades, primero contacte con su coordinador, luego si no recibe respuesta envíe un correo electrónico a tu país@servas.org, por ejemplo argentina@servas.org, y por último use el enlace 'Contáctanos' al final de la página de Servas Online para contactar con un administrador.

Nota: tu pantalla puede diferir de los ejemplos, dependiendo de si utiliza un ordenador, un portátil o un teléfono, y también dependiendo de su programa de conexión a Internet (Firefox, Chrome, Safari,...).

Acceda a su perfil

Vaya al capítulo "Editar mi perfil" en la ayuda en línea.


Asegúrese de rellenar toda la información de su perfil (ver el capítulo **Mi información principal** de la ayuda online), ya que la LOI incorpora estos campos.

Rellene su LOI en línea

Debe estar registrado como viajero para ver los campos de su LOI.

<ol style="list-style-type: none">1. Asegúrese de que su foto aparezca en la parte superior de su perfil. (Si no es así, haga clic en Cargar, elija una foto en su dispositivo, haga clic en Abrir y la foto se cambiará de tamaño automáticamente, cambie la foto si es necesario).	
<ol style="list-style-type: none">1. Entonces desplácese hacia abajo hasta que vea el2. Carta de presentación de su perfil (Si no la ve, compruebe con su coordinador que es usted efectivamente un viajero).3. Asegúrese de que todas las secciones estén actualizadas y correctamente rellenas.	
<ol style="list-style-type: none">4. Para completar o modificar el contenido de su LOI, haga clic en [Modificar mi carta de presentación]	

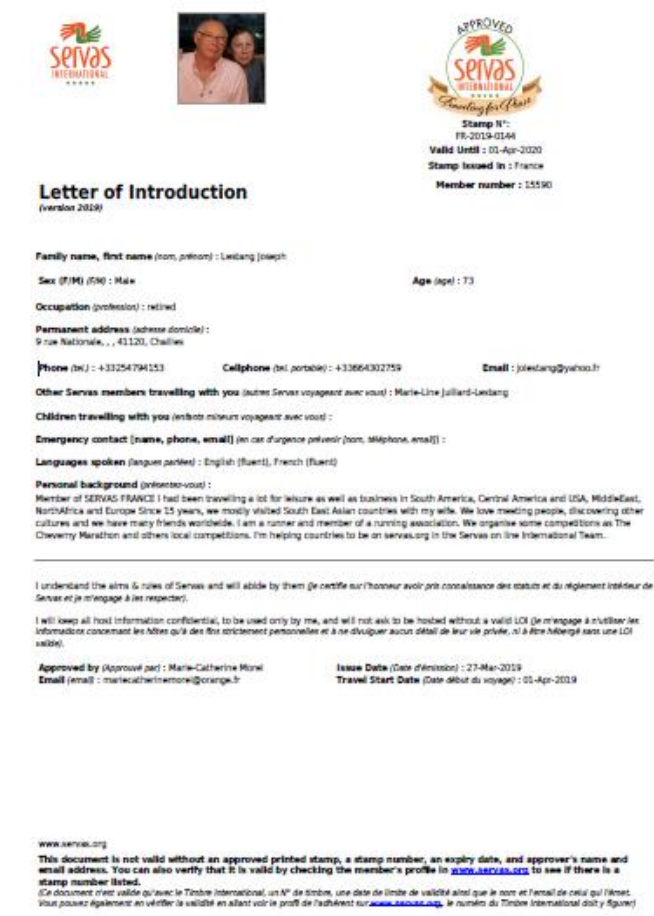

<p>5. Presentación personal: escriba lo que quiere que sus invitados sepan de usted, su trabajo, sus intereses, por qué viaja con Servas, etc. Cuando escriba su carta, piense en lo que sus anfitriones encontrarán interesante de que usted vaya a su casa. Si su lengua materna no es el inglés, puede escribir su carta en su propio idioma y también en inglés (dependiendo de los países a los que vaya)</p> <p>6. Contacto de emergencia: Número de teléfono de un amigo o familiar que no viaje con usted...</p> <p>7. Indique los nombres y edades de los niños menores que viajan con usted...</p> <p>8. Introduzca los Nombres de otros miembros de Servas que viajen con usted. Empiece a rellenar el apellido y aparecerán las opciones. Seleccione la(s) persona(s). Nota: La persona que ingrese debe estar registrada en Servas Online.</p> <p>9. Países a visitar: haga clic en el botón gris [Select] y elija el país. No es necesario rellenarlos todos si la lista es larga y específica de un país.</p>	<div data-bbox="748 228 1414 690"> <h3>Carta de Presentación (LOI)</h3> <div> <div> Presentación personal : <div> Member of SERVAS I had been travelling a lot for leisure as well as business in South America, Central America and USA, MiddleEast, NorthAfrica and Europe Since 15 years, we mostly visited South East Asian countries with my wife. We love meeting people, discovering other cultures and we have many friends worldwide. I am a runner and member of a running association. We organise some </div> </div> <div> Persona de contacto en caso de emergencia : <div>0</div> </div> <div> Niños que viajan conmigo : <div></div> </div> <div> Servas que viajan contigo : <div>Marie-Line</div> </div> <div> Países a visitar : <div>Myanmar</div> <div>Thailand</div> <div>Select</div> </div> <div>Graba tu LOI (carta de presentación)</div> </div> </div>
<p>10. Haga clic en [Guardar loi] para guardar los cambios.</p>	<div data-bbox="867 1407 1292 1453">Graba tu LOI (carta de presentación)</div>

<p>Abra el archivo con un doble clic sobre él.</p> <p>Nota: Si no puede encontrar su LOI, busque en su carpeta de Descargas.</p> <p>13. Compruebe que su LOI muestra la información correcta. Actualice la información si es necesario (véase el capítulo de información principal de la ayuda en línea para obtener más detalles).</p> <p><u>Nota:</u> Algunos países pueden adaptar un poco su loi y así cambiar ligeramente su apariencia.</p>	
--	--

Revise su LOI

Cuando se haya realizado el pago y se haya confirmado que su perfil se ha completado correctamente, su coordinador emitirá un "eStamp" o sello electrónico, normalmente válido para un año. Recuerde que después de un año tendrá que solicitar de nuevo una Loi con un nuevo número de "eStamp" para poder conocer a los miembros de Servas fuera de tu país.

<ol style="list-style-type: none"> 1. Acceda a su perfil (ver el capítulo Editar mi perfil) 2. Verifique que el número de "Sello para viajar" (eStamp) y el fin de la validez del Sello aparece en el marco amarillo de su perfil. 	
<ol style="list-style-type: none"> 3. Haga clic de nuevo en [Descargar su LOI] 	

<p>4. Revise que todos los elementos de validación estén presentes:</p> <ul style="list-style-type: none"> • Sello “Approved” • Valid Until • Stamp Issued in • En la parte inferior de la LOI Approved by (normalmente el nombre del coordinador y el correo electrónico) <p>Nota: Recuerde que el texto y la presentación pueden variar ligeramente de un país a otro.</p> <p>5. Guarda</p> <p>6. e el archivo pdf de tu LOI en su ordenador, teléfono o tableta para usarlo en el futuro.</p>	 <p>Letter of Introduction (version 2019)</p> <p>Family name, first name (nom, prénom) : Lestang Joseph Sex (P/M) (Sex) : Male Age (age) : 73 Occupation (profession) : retired Permanent address (adresse domicile) : 9 rue Nationale, , , 43120, Chelles Phone (tel) : +33254794153 Cellphone (tel portable) : +33664302759 Email : jlestant@yahoo.fr Other Servas members travelling with you (autres Servas voyageurs avec vous) : Marie-Line Julliard-Lestang Children travelling with you (enfants mineurs voyageurs avec vous) : Emergency contact (name, phone, email) (en cas d'urgence prévenir (nom, téléphone, email)) : Languages spoken (langues parlées) : English (fluent), French (fluent) Personal background (préambule-vous) : Member of SERVAS FRANCE I had been travelling a lot for leisure as well as business in South America, Central America and USA, MiddleEast, NorthAfrica and Europe Since 15 years, we mostly visited South East Asian countries with my wife. We love meeting people, discovering other cultures and we have many friends worldwide. I am a runner and member of a running association. We organise some competitions as The Cheveny Marathon and others local competitions. I'm helping countries to be on servas.org in the Servas on line International Team. I understand the aims & rules of Servas and will abide by them (je certifie sur l'honneur avoir pris connaissance des statuts et du règlement intérieur de Servas et je m'engage à les respecter). I will keep all host information confidential, to be used only by me, and will not ask to be hosted without a valid LOI (je m'engage à n'utiliser les informations concernant les hôtes qu'à des fins strictement personnelles et à ne divulguer aucun détail de leur vie privée, ni à leur proposer sans une LOI valide). Approved by (Approuvé par) : Marie-Catherine Monel Issue Date (Date d'émission) : 23-Mar-2019 Email (email) : mariecathe@monel@orange.fr Travel Start Date (Date début du voyage) : 01-Apr-2020 www.servas.org This document is not valid without an approved printed stamp, a stamp number, an expiry date, and approver's name and email address. You can also verify that it is valid by checking the member's profile in www.servas.org to see if there is a stamp number listed. (Ce document n'est valide qu'avec le Timbre International, un N° de timbre, une date de limite de validité ainsi que le nom et l'email de celui qui l'émet. Vous pouvez également en vérifier la validité en allant voir le profil de l'hôte/tesse sur www.servas.org, le numéro du Timbre International doit y figurer)</p>
<p>7. Adjunte el archivo pdf de su LOI aprobada a sus solicitudes de alojamiento.</p>	
<p><u>Nota:</u> La información sobre tu Sello y su validez está disponible para los potenciales Anfitriones cuando buscan su perfil en Servas Online.</p>	 <p>Mi Perfil Joseph Lestang Registration id: 15590 Usuario: JosephLestang Contraseña : Rol en Servas : Interviewer & Traveller & Host & Webmaster & Editor & Alternate & Importer Sello para viajar : FR-2019-0144 Fin del alta : 31-Jan-2021 Periodo de validez del sello : 01-Apr-2020 Modificar</p>